मोबाइल वॉलेट

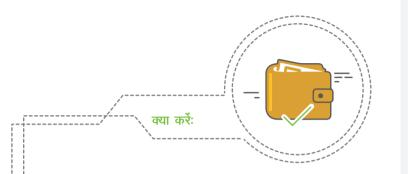
जागरूकता अभियान के साझेदार





ऑनलाइन एवं मोबाइल बैंकिंग

USSD भुगतान



- प्रामाणिक वॉलेट ऐप्स को ही इन्स्टॉल करें और उसका सत्यापन भी करें
- फोन की सरक्षा के लिए उसमें पिन डालकर रखें
- किसी भी लेन-देन से पहले यह पक्का कर लें कि आप जिसके साथ लेन-देन कर रहे हैं. आपने उस व्यक्ति का मोबाइल नंबर सही डाला है



- हर वॉलेट के लिए एक जैसा पासवर्ड न रखें
- ओपन वाई-फाई या किसी ऐसे डिवाइस का प्रयोग करके लेन-देन न करें जिसकी सुरक्षा को लेकर आप आश्वस्त
- संदेहास्पद QR Code को अपने मोबाइल से स्कैन न करें



















Follow us

✓ dsci connect
✓ dsci.connect

in dsci-security-council-of-India



A Joint Initiative of





"Digital money will empower the poor"

> - Narendra Modi Prime Minister

डिजिटल भुगतान

#SaralBhiSecureBhi

छोटी सी पुस्तिका की सहायता से जानें, डिजिटल लेन-देन के दौरान क्या करें और क्या न करें

www.dsci.in/digital-payment-suraksha





• भगतान या लेन-देन के लिए जिस भी ऐप्लीकेशन या ऐप (बैंक/पेमेंट बैंक/वॉलेट) का प्रयोग करते हैं उसे हमेशा अपडेट करते



- लॉगिन से जुड़ी जानकारियां कभी भी अपने फोन में सेव न करें। ऐसे किसी किओस्क पर लॉगिन न करें जिसकी विश्वसनीयता को लेकर आप आश्वस्त न हों
- सार्वजनिक उपकरणों (उदाहरण के लिए किसी साइबर कैफे या ऑफिस का कंप्यूटर) या अस्रक्षित और खुले नेटवर्क (ओपन वाईफाई) का प्रयोग करके कोई डिजिटल लेन-देन न करें
- अपना मोबाइल बैंकिंग पिन किसी के साथ भी साझा न करें



क्या न करें:

- अपना M-PIN किसी के साथ साझा न करें
- अपना M-PIN कहीं लिखकर न रखें
- अपना OTP किसी के साथ साझा न करें

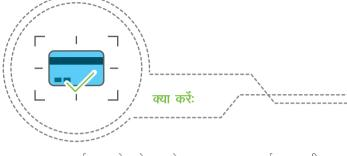
क्रेडिट और डेबिट कार्ड

UPI और BHIM

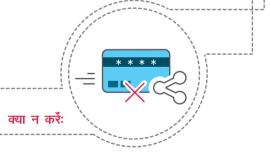
आधार सक्षम भुगतान प्रणाली

बुनियादी जरूरते

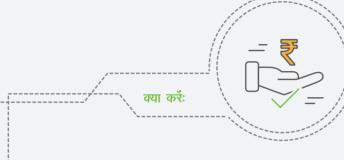
बुनियादी जरूरतें



- जब कार्ड का प्रयोग हो रहा हो उस समय आप कार्ड पर अपनी नजर बनाए रखें। काम होते ही तुरंत उसे वापस लेकर रख लें
- कार्ड से लेन-देन करने पर एक SMS आता है। कार्ड से लेन-देन के बाद जांच लें कि SMS में बताई गई लेन-देन की रकम और वास्तविक लेनदेन की रकम में कोई अंतर
- रसीदों और विवरणों का सरक्षित निपटान करें



- मर्चेंट को अपने कार्ड से जड़ी जानकारियां सरक्षित कभी भी रखने न दें
- CVV और PIN नंबर किसी के साथ साझा न करें
- अपना डेबिट या क्रेडिट कार्ड किसी को न दें



- मर्चेंट की तरफ से दिए जाने वाले भूगतान विवरण अनुरोध को जांचने के बाद ही भुगतान करें
- अपने UPI से आधारित ऐप्स को हमेशा अपडेटेड रखें
- किसी परिचित व्यक्ति को ही पैसे ट्रांसफर करें



- UPI का M-PIN न तो किसी को बताएं न ही इसे कहीं लिखकर रखें
- UPI/BHIM के माध्यम से लेन—देन कभी भी iailbroken फोन से न करें
- पैसे प्राप्त करने वाले का सत्यापन किए बिना उसे पैसे भेजने से बचें



- पैसे भेजने से पहले आधार नंबर की जांच कर लें
- केवल POS मशीनों या बायोमेटिक डेटा कैप्चर मशीनों पर ही लेन-देन के लिए आधार कार्ड का प्रयोग करें

क्या करें:

• यह जांच लें कि POS मशीन या बायोमेटिक डेटा कैप्चर मशीन के साथ कोई छेडछाड नहीं हुई हो। जहां प्रामाणिक मशीनें इस्तेमाल होती हों वहीं से लेन-देन करें



- मर्चेंट को अपना बायोमेटिक या कार्ड की डिटेल सरक्षित रखने की इजाजत न दें
- अपना AEPS कार्ड कहीं भूलें नहीं। उसे अपनी नजरों से ओझल न होने दें
- बिना वजह किसी को अपना आधार नंबर या निजी जानकारी न बताएं





क्या करें:

- लेनदेन से जड़ी जानकारियों और अलर्ट पर नजर रखें। किसी भी प्रकार के संदेहास्पद या धोखाधडी के प्रयासों की सचना तत्काल संबंधित सर्विस प्रोवाइंडर और पुलिस को दें
- यदि आपका मोबाइल खो जाता है या चोरी हो जाता है तो अपना सिम तत्काल ब्लॉक कराएं। अपने बैंक या जो वॉलेट प्रयोग करते हैं उस संस्था के साथ-साथ पुलिस को भी इस बारे में सूचित करें
- गोपनीय वित्तीय जानकारियां मांगने वाले अवांछित फोन कॉल SMS या इमेल को लेकर सतर्क रहें
- अपने मोबाइल में ऐसे ऐप्स डाउनलोड करके रखें जो वायरस मालवेयर और फोन में होने वाले अवांछित घुसपैठ को रोककर फोन की सुरक्षा करते हैं। ऐसे ऐप्स को हमेशा सक्रिय रखें
- प्रमाणित ऐप स्टोर या प्लेस्टोर से ही मोबाइल में कोई ऐप्स डाउनलोड करें। उन्हीं ऐप्स को डाउनलोड करें जिनके बारे में अच्छी समीक्षा की गई हो
- ऐप्स की प्रामाणिकता जांचने के लिए उसके लिंक का मिलान बैंक की वेबसाइट पर दिए गए लिंक से कर लें



की दृष्टि से जोखिम वाले हैं) के साथ कभी भी इंटरनेट का प्रयोग न करें • SMS या ईमेल पर आए किसी भी संदेहजनक लिंक को बिलकल

• एडिमिनिस्ट्रेटिव प्रिविलेज (असामान्य अधिकार जो इंटरनेट सुरक्षा

- क्लिक न करें • अप्रमाणिक और असत्यापित स्रोत से कभी भी ऐप्स इन्स्टॉल न
- किसी भी jailbroken फोन से मोबाइल बैंकिंग न करें
- असुरक्षित वाई—फाई प्वाइंट का प्रयोग करके कभी भी ऑनलाइन भूगतान न करें
- अज्ञात स्रोतों से प्राप्त ईमेल को कभी भी न तो खोलें न ही उसके साथ भेजे गए अटैचमेंट को कभी डाउनलोड करें
- अपना फोन किसी अपरिचित को कभी न सौंपे
- आपके डेबिट कार्ड या क्रेडिट कार्ड के एटीएम पिन. CVV. पासवर्ड की एक्सपायरी डेट पूछने वाले किसी भी ईमेल, फोन या SMS का उत्तर न दें